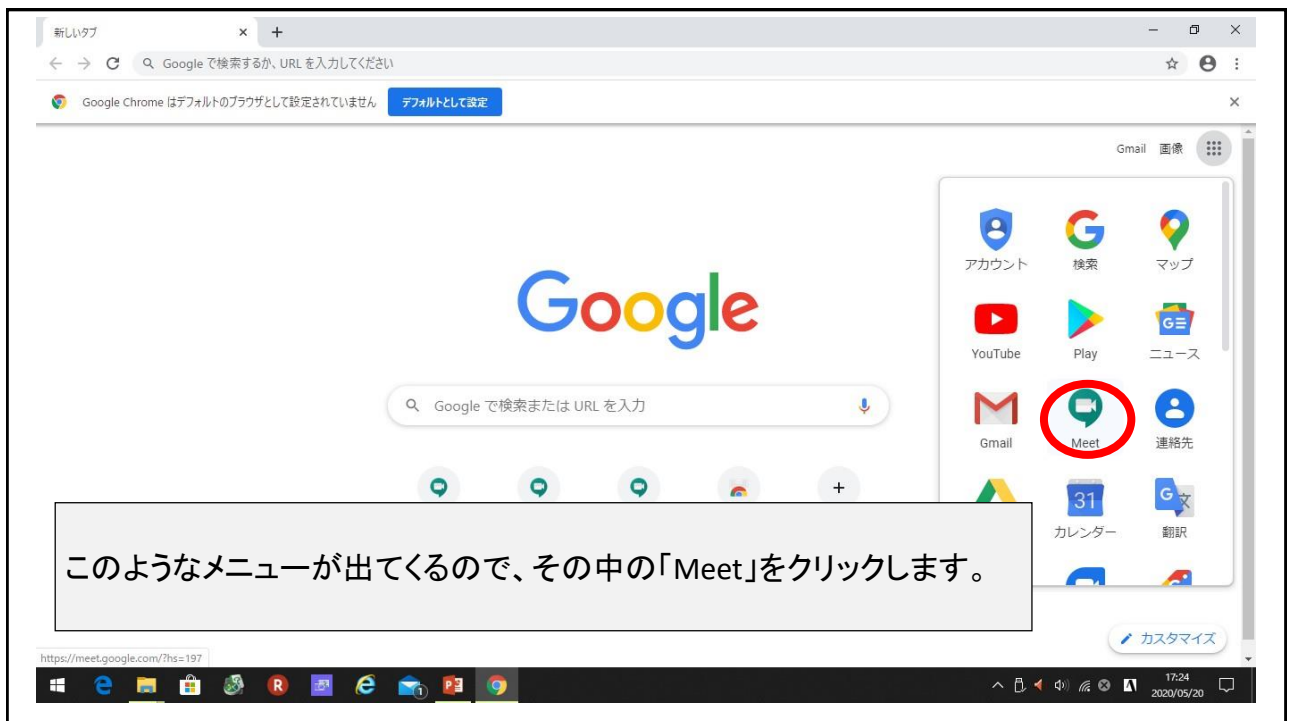


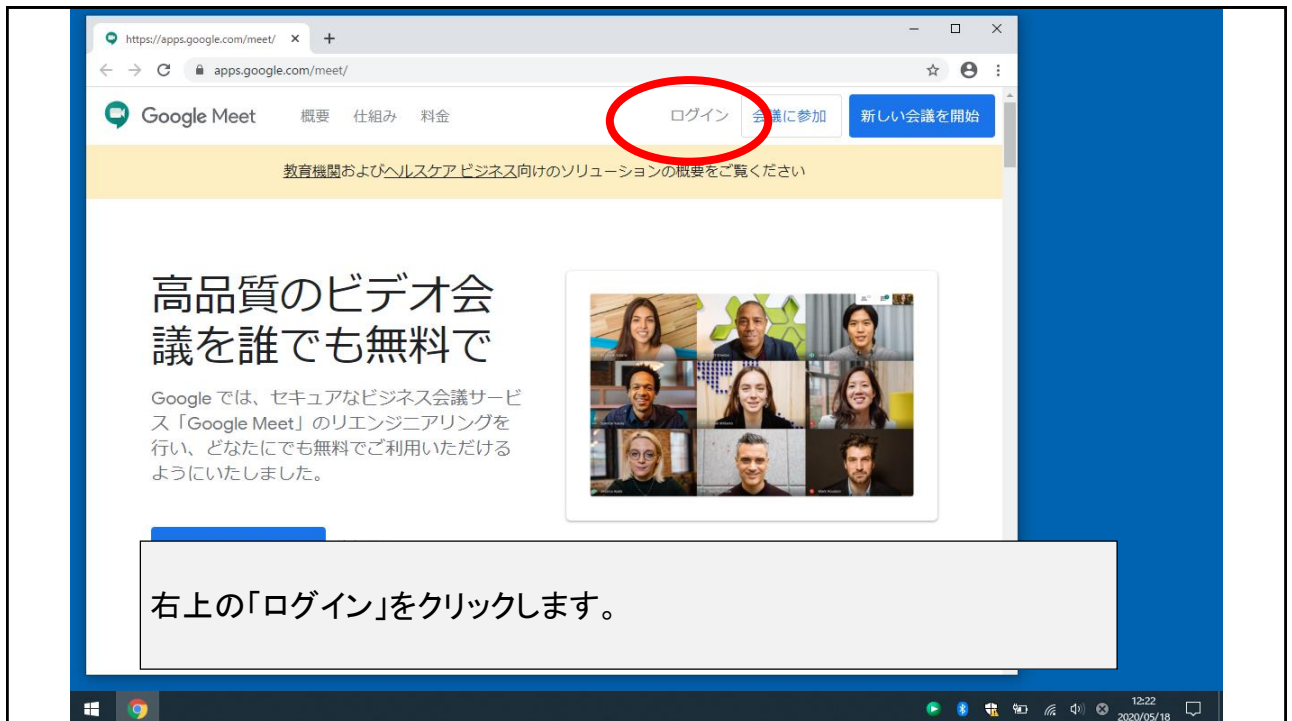
# 双方向型通信の方法


(アプリ「Google Chrome」が必要です。)





「Google Chrome」を使います。ダブルクリックしましょう。(Google Meetをダブルクリックしてもいいです。その場合は、次の2つの場面をとばすことができます。)









Google  
ようこそ

パスワードを入力 

パスワードをお忘れの場合 

この部分をクリックして、パスワードを入力します。  
入力したら「次へ」をクリックして下さい。



新しいアカウント (  ) へようこそ。このアカウントはサービスに対応しています。ただし、このアカウントを使用してアクセスできるサービスによって設定されます。新しいアカウントのおすすめの使用法については [こちら](#) をご覧ください。

Google サービスの利用に際して、ドメイン管理者は jgb-9999-99@kizu.ed.jp アカウント (Google サービスでこのアカウントに保存したデータなど) にアクセスできます。 [こちら](#) をご覧いただくか、組織のプライバシー ポリシーを参照してください (メールを含む Google サービスを個人的に使用する場合は、アカウントを別に保持することもできます。複数の Google アカウントをお持ちの場合は、Google サービスで使用するアカウントを管理し、いつでもアカウントを切り替えることができます。ユーザー名とプロフィール画像を確認することで、目的のアカウントを使用していることをご確認ください)。

組織から G Suite コアサービスへのアクセス権が付与されている場合、これらのサービスの使用には組織の G Suite 契約が適用されます。管理者が有効にするその他の Google サービス (「追加サービス」) には、Google の利用規約と Google のプライバシー ポリシーが適用されます。また、追加サービスの中には、サービス別の条件が設定されているものもあります。管理者からアクセス権が付与されているサービスを使用する場合は、必ず該当するサービス別の条件に同意してください。

以下の [同意する] をクリックすることにより、jgb-9999-99@kizu.ed.jp アカウントの仕組みに関する説明を理解し、Google の利用規約と Google のプライバシー ポリシーに同意したものと見なされます。



保存しておくともう一度入るときに便利です。「同意する」をクリックして下さい。

パスワードの変更

安全なパスワードの選択について詳しくは、[こちらをご覧ください](#)



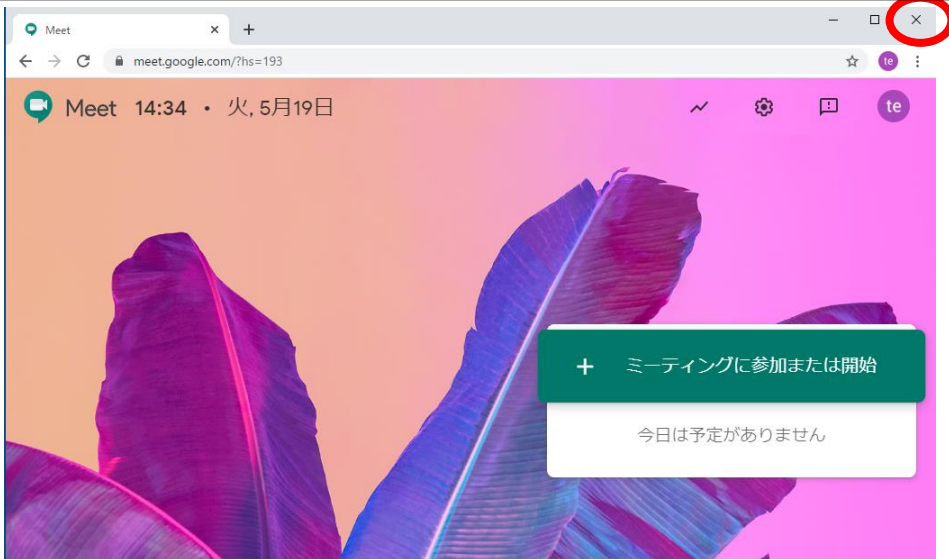
他のウェブサイトで使用していない安全性の高いパスワードを新たに作成してください。

パスワードを作成

パスワードの確認

パスワードを変更

新しいパスワードを入力して、「パスワードを変更」をクリックしましょう。  
忘れないようにメモしておきましょう。

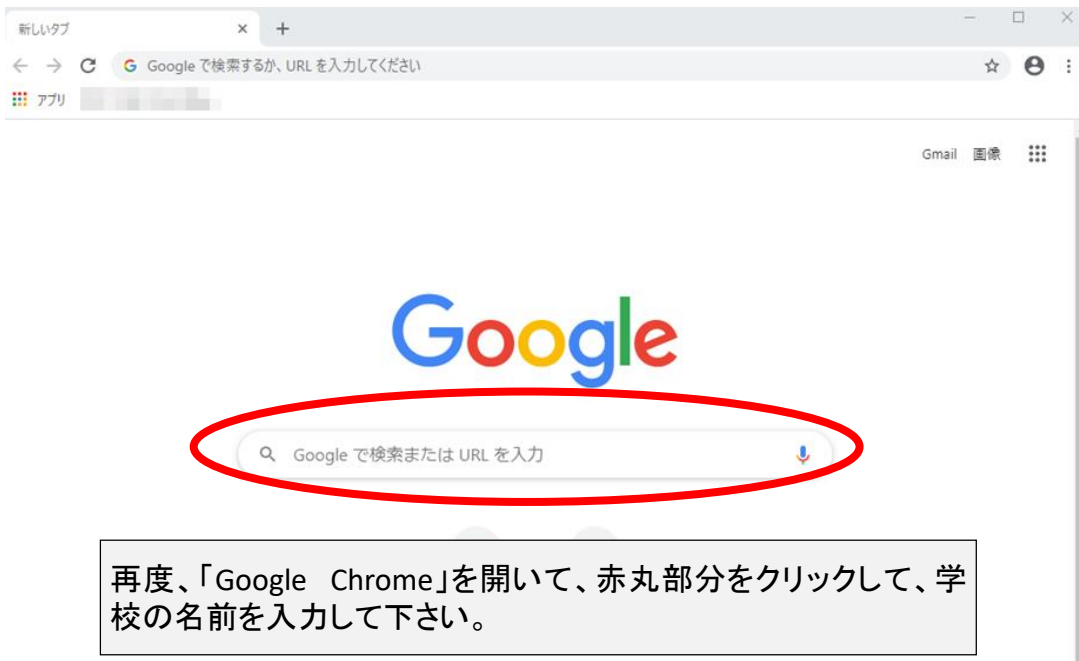


Meet 14:34 ・ 火, 5月19日

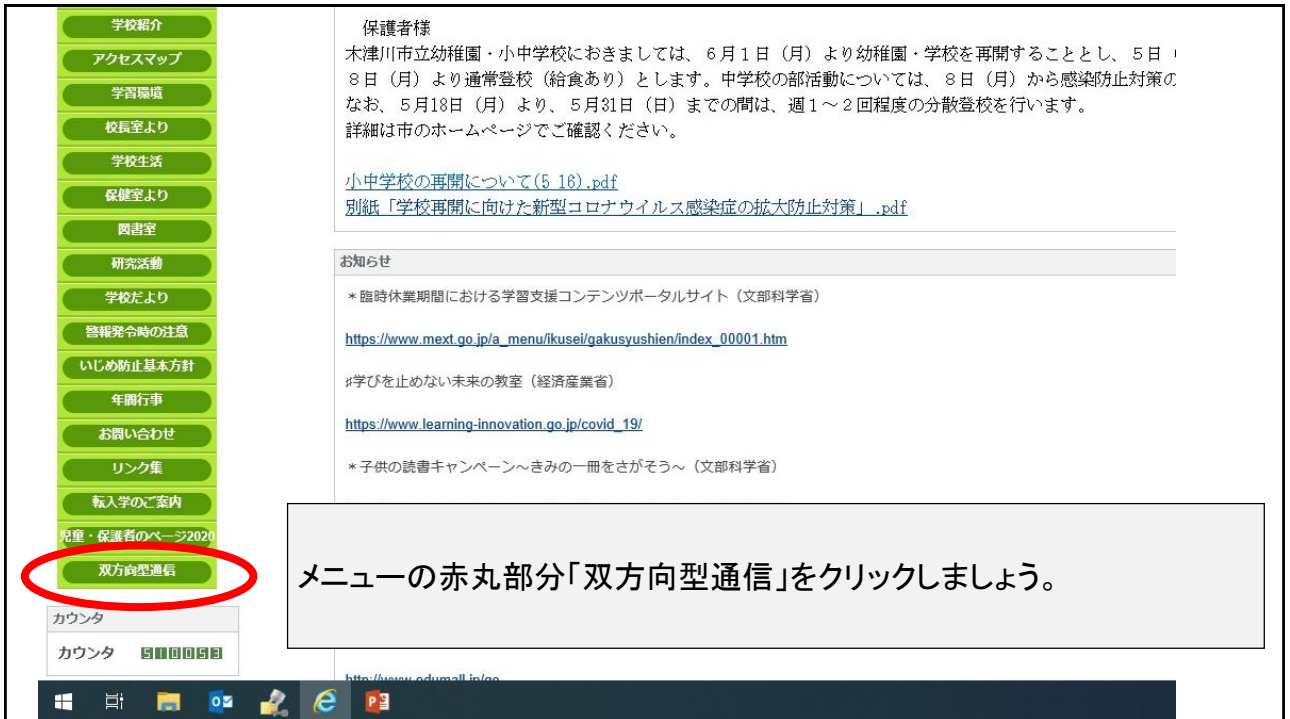
+ ミーティングに参加または開始

今日は予定がありません

ログインできたら、一旦「Meet」を、右上の×をクリックして閉じます。  
(カメラ、マイク、通知の表示については「許可」してください。)



クリックして、相楽台小学校のホームページに入りましょう。



学校紹介  
アクセスマップ  
学習環境  
校長室より  
学校生活  
保健室より  
図書室  
研究活動  
学校だより  
登校発令時の注意  
いじめ防止基本方針  
年間行事  
お問い合わせ  
リンク集  
転入学のご案内  
児童・保護者のページ2020  
**双方向型通信**

保護者様  
木津川市立幼稚園・小中学校におきましては、6月1日（月）より幼稚園・学校を再開することとし、5日・8日（月）より通常登校（給食あり）とします。中学校の部活動については、8日（月）から感染防止対策の  
なお、5月18日（月）より、5月31日（日）までの間は、週1～2回程度の分散登校を行います。  
詳細は市のホームページでご確認ください。

[小中学校の再開について\(5.18\).pdf](#)  
[別紙「学校再開に向けた新型コロナウイルス感染症の拡大防止対策」.pdf](#)

お知らせ

\*臨時休業期間における学習支援コンテンツポータルサイト（文部科学省）  
[https://www.mext.go.jp/a\\_menu/ikusei/gakusyushien/index\\_00001.htm](https://www.mext.go.jp/a_menu/ikusei/gakusyushien/index_00001.htm)

#学びを止めない未来の教室（経済産業省）  
[https://www.learning-innovation.go.jp/covid\\_19/](https://www.learning-innovation.go.jp/covid_19/)

\*子供の読書キャンペーン～きみの一冊をさがそう～（文部科学省）  
<http://www.edumall.jp/en>

メニューの赤丸部分「双方向型通信」をクリックしましょう。



← http://www.kizu.ed.jp/saganakadai-es/?page\_id=94 検索...

木津川市立相楽台小学校ホ...

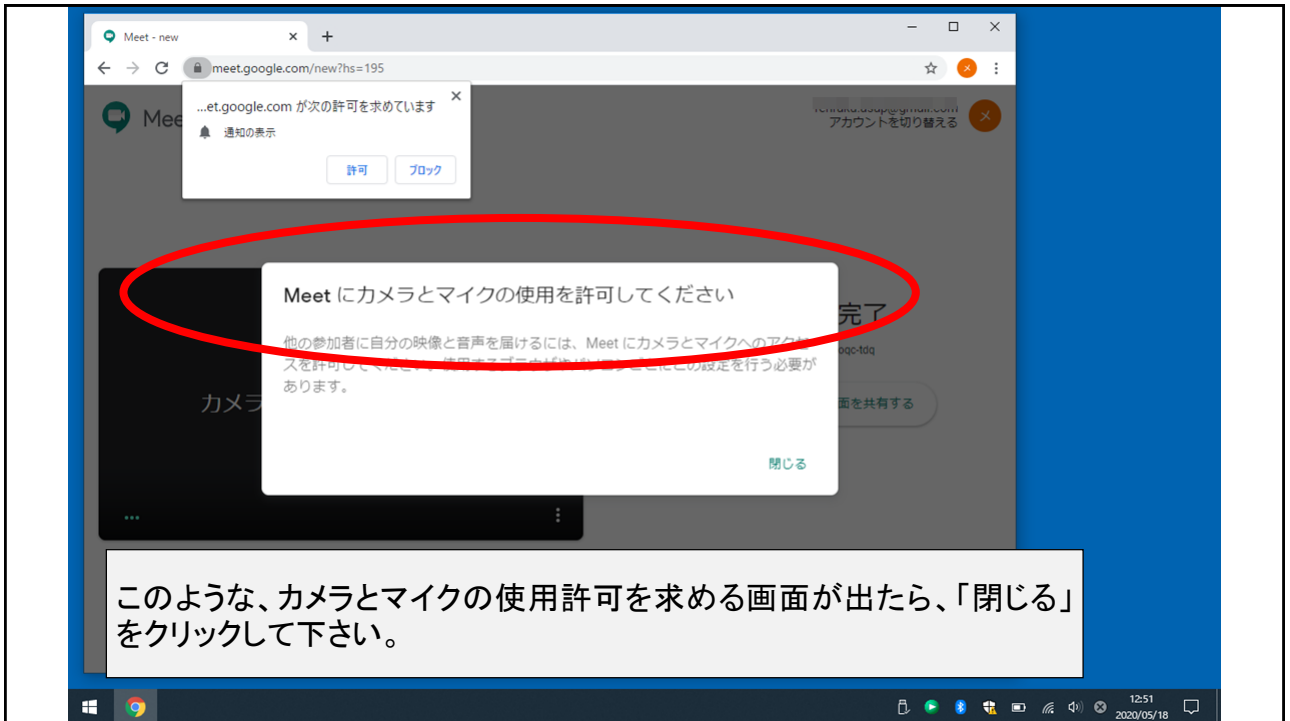
▶ 非公開エリアのURLです。  
指定したURLに移動するには、ログインが必要です。

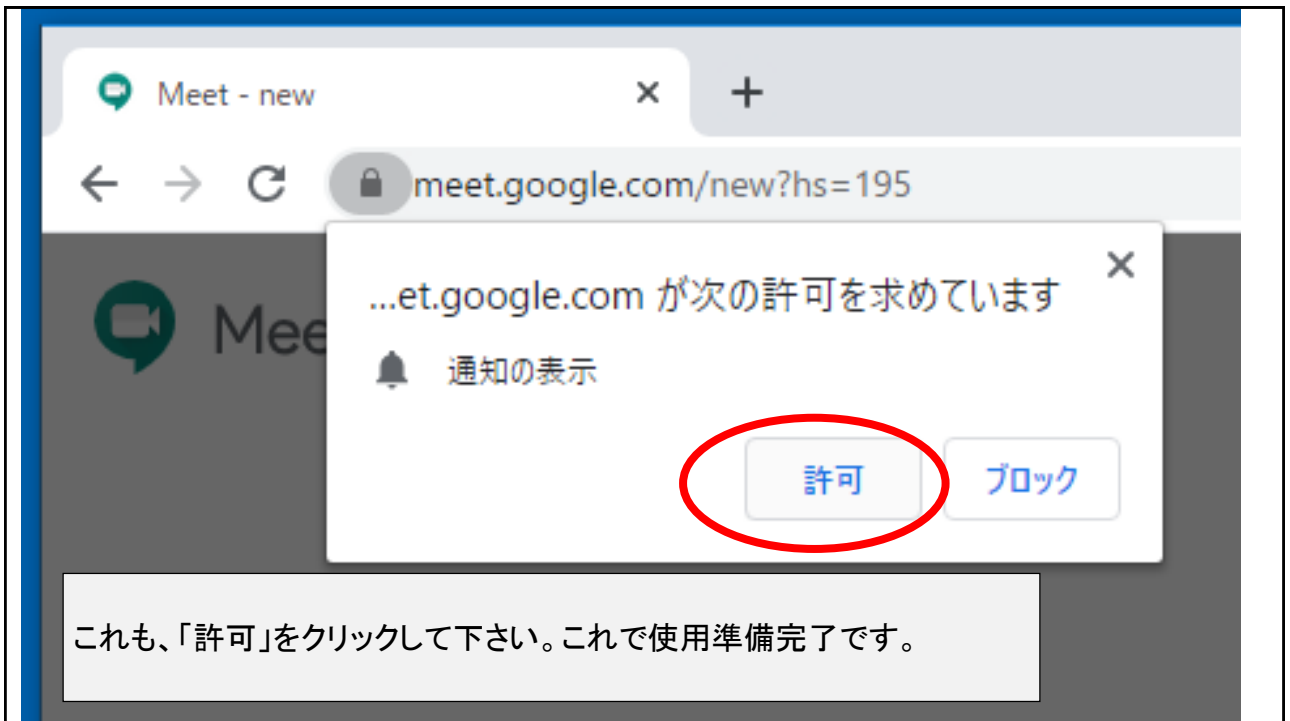
ページが自動的に更新されない場合は[こちら](#)をクリックしてください。

このような画面になりますが、少し待っていただくと・・・。

8







## 接続が失われたため、ビデオハングアウト が終了しました

ネットワーク接続をご確認のうえ、もう一度お試しください。

再参加

ホーム画面に戻る

インターネット回線等の不調で接続が切れてしまった場合は、「再参加」をクリックして下さい。

## 参加の準備は整いましたか？


今すぐ参加

画面を共有する


その他のオプション

参加（音声には電話を使用）

「今すぐ参加」をクリックして、もう一度会議に参加しましょう。



マイクのON、OFFボタンです。このマークのように、先生からの指示がない限り、マイクはOFFにしましょう。



会議の終了ボタンです。先生から合図があれば、このボタンを押して会議を終了しましょう。